

COLLEGE PRE-BENIT



ACTUALITES



SORTIE AU LAC DE PALADRU



A LA DECOUVERTE DU COLLEGE

Visite virtuelle et découverte des enseignements du collège

INFOS

Twitter (timelines) est désactivé. Autoriser

ma classe en
Auvergne-Rhône-Alpes

Vous voulez vous connecter à l'ENT en tant que :

☒ Elève ou parent avec EduConnect

+ Elève ou parent sans EduConnect

☐ Enseignement agricole

+ Enseignant

+ Personnel non enseignant

+ Personnels de collectivité

☐ Autres comptes et invités

Valider

Informations aux Parents et Elèves

Les élèves et les parents invités par leur établissement à utiliser EduConnect peuvent s'authentifier par l'entrée « Elève ou parent avec EduConnect ».



J'accède aux services numériques des établissements scolaires

Je simplifie mes accès avec FranceConnect



[Qu'est-ce que FranceConnect?](#)

— OU —

J'utilise mes identifiants EduConnect

Identifiant

Mot de passe

Se connecter

[Identifiant perdu](#)

[Mot de passe perdu](#)

— OU —

[Je n'ai pas de compte](#)

[Besoin d'aide ?](#)

[Mentions légales](#)

[Accessibilité](#)

Utilisez les
identifiants collés
dans le carnet de
correspondance.


Préparez un nouveau
mot de passe qui
comporte majuscule,
minuscule, chiffre et
caractères spéciaux.


Pensez à le noter !

Mot de passe expiré

Votre mot de passe a expiré. Afin d'accéder à vos services en ligne, vous devez le modifier.

Mot de passe actuel



 Aucun nom d'utilisateur (12/10/2012)
www.elections.education.gouv.fr

Afficher les identifiants enregistrés

Nouveau mot de passe ?






[Besoin d'aide pour créer un mot de passe sécurisé?](#)

Confirmez votre mot de passe







[Besoin d'aide ?](#)

[Mentions légales](#)

[Accessibilité](#)



Mot de passe modifié !

Votre mot de passe a été modifié avec succès.
Vous pouvez à présent vous connecter avec
votre nouveau mot de passe.

[Se déconnecter](#)

[Besoin d'aide ?](#)

[Mentions légales](#)

[Accessibilité](#)

Procédure du changement d'année

Votre ENT est indisponible jusqu'au 2 septembre 2021 matin, pour permettre le paramétrage des services et des comptes utilisateurs pour l'année 2021-2022.

[Retour](#)

Informations aux Parents et Elèves

Les élèves et les parents invités par leur établissement à utiliser EduConnect peuvent s'authentifier par l'entrée « Elève ou parent avec EduConnect ».

